GOBERNACION DEL VALLE DEL CAUCA
SECRETARIA DEPARTAMENTAL DE SALUD

CENTRO REGULADOR DE URGENCIAS Y COORDINADOR DE EMERGENCIAS EN SALUD –CRUE

BOLETIN CRUESALUD REFERENCIA Y CONTRAREFERENCIA

VOLUMEN 3 2011 NÚMERO 1 MAYO 2011

Mercedes Paredes Bravo
Coordinadora CRUE Valle

Kety Roxana Donado
Edición del Boletín

SISTEMA DE REFERENCIA Y CONTRA – REFERENCIA

BOLETIN EPIDEMIOLOGICO INFORMATIVO
PERIODO ANALIZADO: FIN DE SEMANA "CELEBRACION DIA DE LA MADRE" (07 AL 08 DE MAYO) 2011

GOBERNACION DEL VALLE DEL CAUCA
SECRETARIA DEPARTAMENTAL DE SALUD

CENTRO REGULADOR DE URGENCIAS Y COORDINADOR DE EMERGENCIAS EN SALUD -CRUE

BOLETIN CRUESALUD REFERENCIA Y CONTRAREFERENCIA

VOLUMEN 3 2011 **NÚMERO 1** **MAYO 2011**

El Día de la Madre o Día de las Madres es una festividad que se celebra en honor de las madres. Se celebra el segundo domingo de mayo en Colombia. El moderno Día de la Madre fue creado por Julia Ward Howe, en 1870, originalmente como un día de madres por la paz, que luego se convirtió en un día para que cada familia honrase a su madre. Finalmente ha sido aceptado como festividad en muchos lugares del mundo. Tradicionalmente ese fin de semana ha sido el más violento del año, superando a la Feria de Cali y los festejos por los campeonatos de fútbol obtenidos por el Cali y América.

Debido a estas situaciones observadas la Secretaría Departamental de Salud solicitó la activación de los planes de contingencia de la Red de prestación de servicios de salud con el fin de dar respuesta oportuna y coordinada a las situaciones de emergencia que se pudieran haber presentado.

Durante el fin de semana de celebración del día de la madre se regularon 260 actividades a través del CRUE Valle, con un promedio por día de 130, Al comparar con el año 2010 se evidencio un disminución de 23 casos (8%) en el 2011. Al discriminar por tipo de servicios regulados a través de la consola se encontró que el 87% correspondían a remisiones, 9% Orientaciones y el solo el 4% a Contraremisiones. Grafica 1.

Grafica 1. Regulaciones CRUE Valle Fin de Semana Día de las Madres 2011

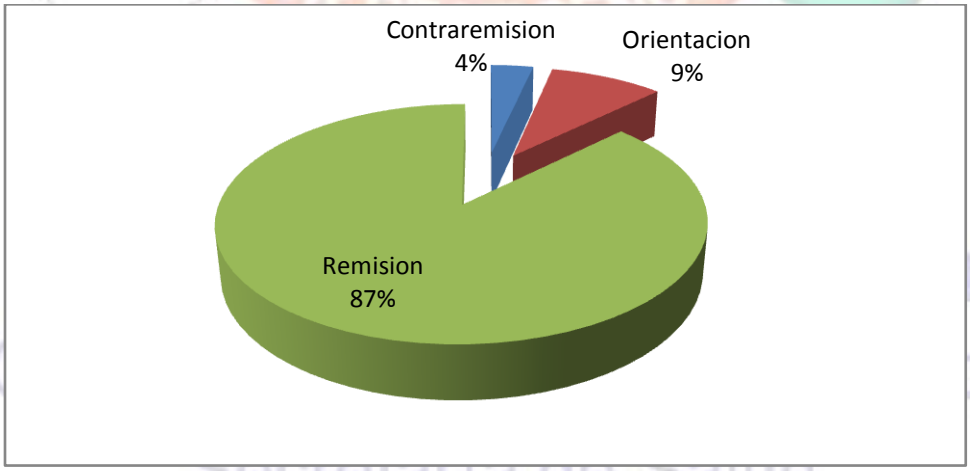

Fuente: BD SIGCRUE 2011

El comportamiento según sexo siguió el mismo patrón de afectación que el resto de eventos secundarios a situaciones violentas y accidentes de tránsito; dado que el 59% de la población beneficiaria de las regulaciones realizadas por el CRUE Valle correspondía al sexo masculino. Grafica 2.

Grafica 2. Distribución por Sexo de la población que Requirió de Remisión y Contraremisión Fin de Semana del Día de la Madre.

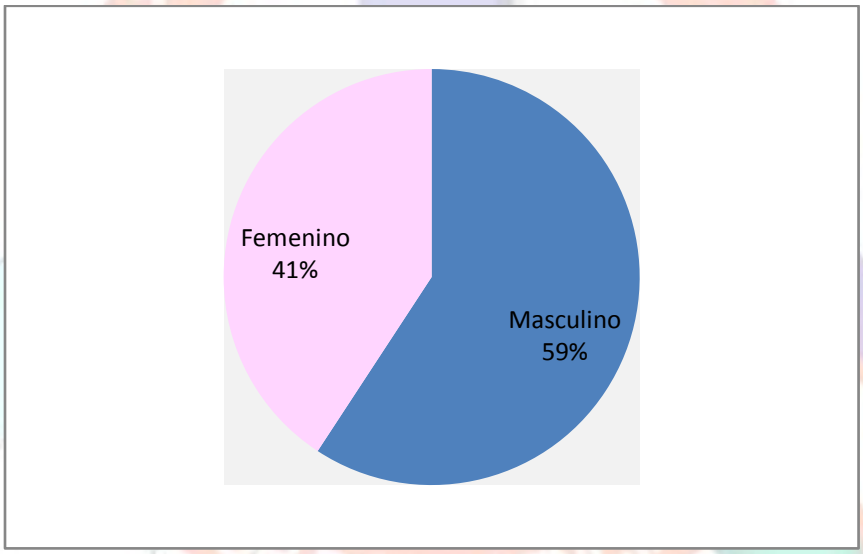

Fuente: BD SIGCRUE 2011

Con relación al tipo de seguridad social el 47% de las regulaciones se realizaron a población beneficiaria del régimen subsidiado, 40% a población vinculada, 10% a contributivos y 3% a Otro tipo de aseguramiento. Grafica 3.

Gráfico 3. Distribución de las Regulaciones de Acuerdo al Régimen de Seguridad Social Fin de Semana del Día de la Madre.

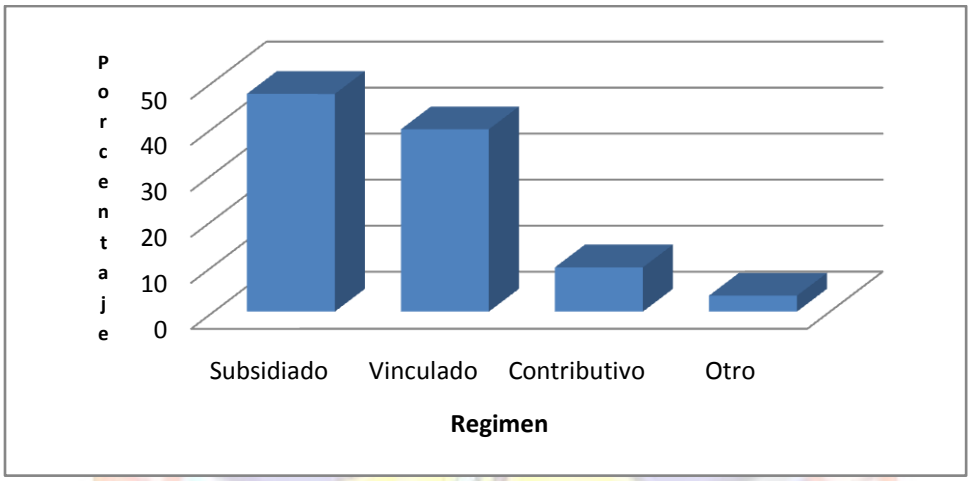

Fuente: BD SIGCRUE 2011

De acuerdo al municipio de origen Cali aporto el 42,7% de las regulaciones, lo que podría estar directamente relacionado con el número de población de la ciudad. Seguida de Palmira con el 6,5%, Yumbo 6,2% y Jamundi con el 5,4%. Tabla 2.

Tabla 2. Número de Regulaciones de Acuerdo al Municipio de Origen Fin de Semana Día de la Madre.

Municipio	No Casos	%
CALI	111	42,7
PALMIRA	17	6,5
YUMBO	16	6,2
JAMUNDI	14	5,4
BUGA	10	3,8
CARTAGO	9	3,5
ANSERMANUEVO	7	2,7
CAICEDONIA	6	2,3
FLORIDA	6	2,3
LA VICTORIA (VALLE)	6	2,3
TULUA	6	2,3
CANDELARIA (VALLE)	5	1,9
ZARZAL	5	1,9
EL CERRITO	4	1,5
OTROS MUNICIPIO	38	14,6
Total	**260**	**100**

Fuente: BD SIGCRUE 2011

Teniendo en cuenta el nivel de atención requerido durante este periodo el 52% de los pacientes se remitieron a nivel II, el 45% a nivel III, el 3% a nivel I. Según el origen de las remisiones el 82% provenian del nivel I, 16,7% del nivle II y el 1,3% del nivel III. Tabla 1.

Tabla 1. Dinámica de las Remisiones Durante el Fin de Semana del Día de la Madre, CRUE 2011

Nivel IPS Origen	Nivel IPS Destino			Total
	I	II	III	
I	7	105	74	186
II		12	26	38
III		1	2	3
Total	**7**	**118**	**102**	**227**

Fuente: BD SIGCRUE 2011

La grafica 4 muestra que la causa de remisión y contraremisión 59% está relacionada con Enfermedad General. De igual manera deja ver que las lesiones por eventos violentos aportan en su conjunto el 37%.

Grafico 4. Causas de Remisión Fin de Semana del Día de la Madre.

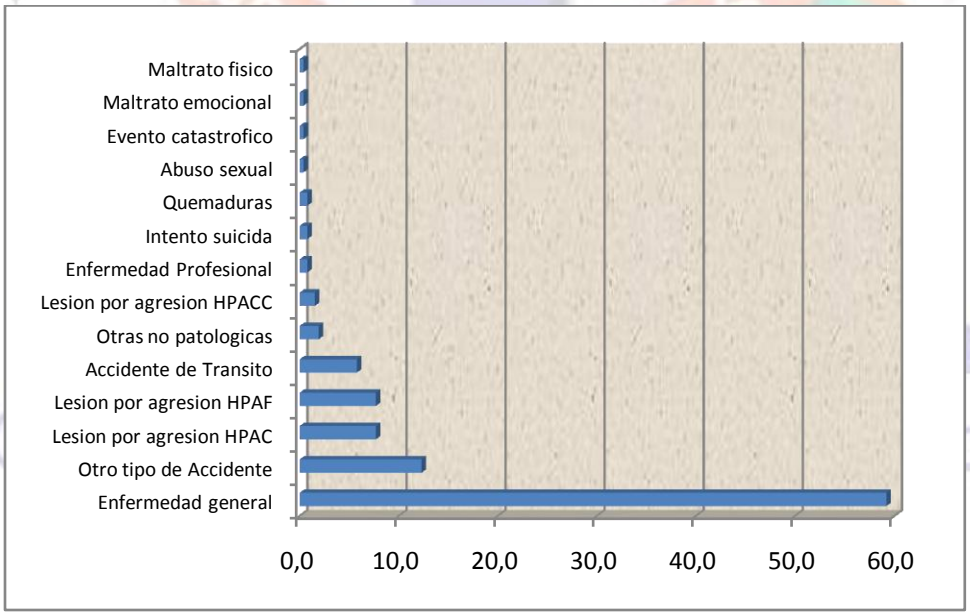

Fuente: BD SIGCRUE 2011

La IPS que recepcionó el mayor número de remisiones fue el Hospital Universitario del Valle con un 40,5%, seguido del Hospital San Juan de Dios con 10,6% y Hospital Mario Correa Rengifo con 9,7%.

CONCLUSION

El comportamiento de las regulaciones durante el fin de semana del día de las madres del año 2011, presentó una disminución del 8% de las regulaciones realizadas con respecto al 2010, la tendencia de las regulaciones de ese fin de semana no presento mayor variación con respecto al resto de los fines de semanas del mes de mayo. De igual manera la frecuencia de eventos por lesiones de causa externa se presentaron en una proporción similar a las regulaciones en el trimestre anterior.